E-ANJING (versi 1.0)	PANDUAN PENGGUNA APLIKASI **SISTEM SEMAKAN PENYATA LESEN ANJING ONLINE (E-ANJING)** MELALUI LAMAN WEB MPS
	Panduan pengguna ini menerangkan tentang cara-cara untuk menggunakan sistem dan fungsi-fungsi yang terdapat di dalam aplikasi ini.

PENGENALAN SISTEM

Sistem E-Anjing merupakan sebuah sistem yang digunakan untuk membolehkan pengunjung laman web / pelanggan untuk membuat semakan status bayaran lesen anjing, informasi berkenaan anjing dan jumlah yang perlu dibayar bagi tahun semasa.

URL bagi capaian aplikasi : http://public.mps.gov.my/lesen atau http://10.10.4.34/lesen atau melalui pautan yang disediakan pada laman web MPS .

1 Halaman Daftar Masuk Sistem E-Anjing

- Halaman ini adalah untuk membolehkan pengguna untuk masuk ke dalam sistem. Pengguna perlu memasukkan No.Kad Penganalan atau No Akaun, pada ruang yang telah disediakan. Pengguna boleh masuk ke dalam sistem setelah menekan butang “Semak”.

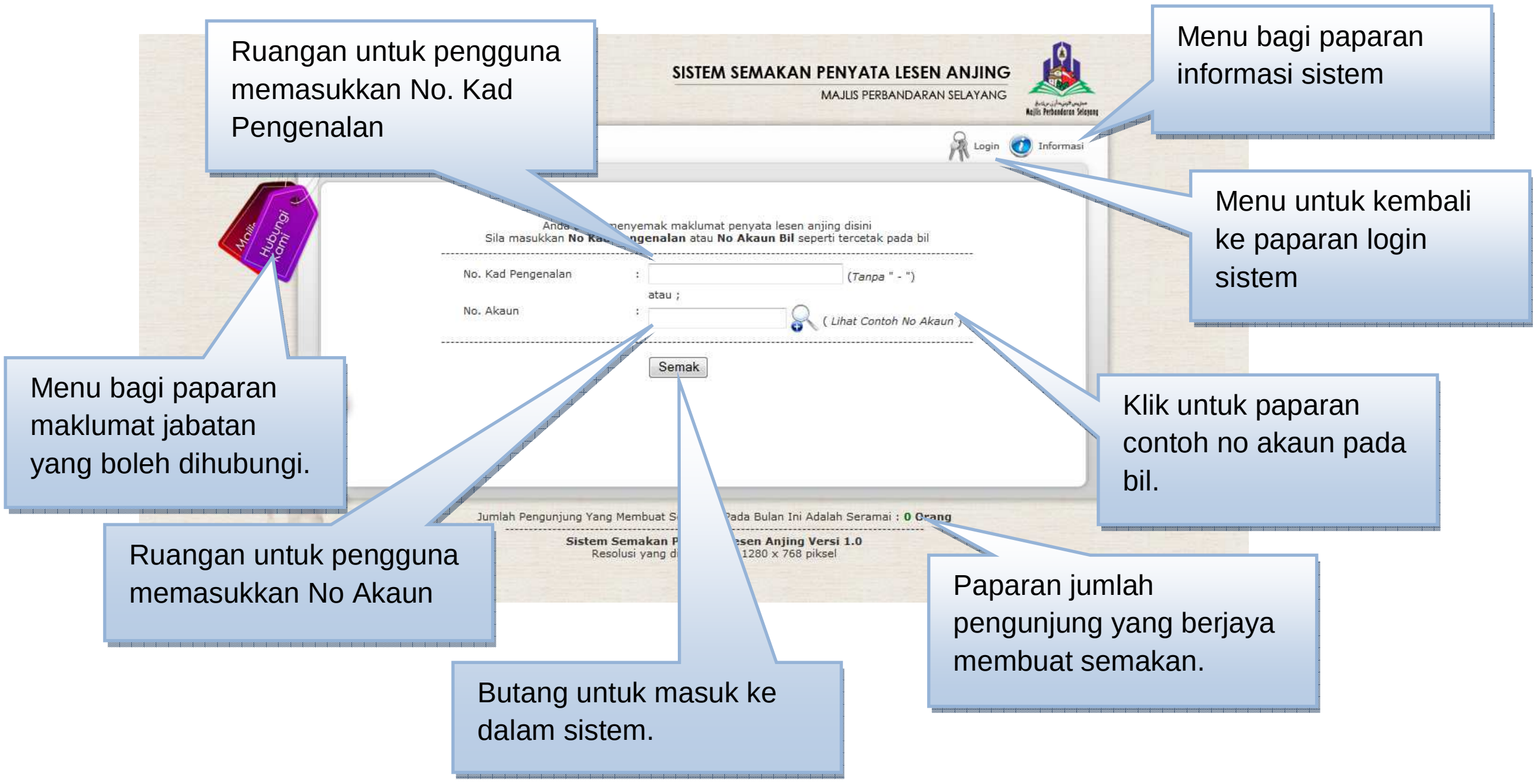

2 Halaman utama setelah login

- Halaman ini adalah paparan utama bagi pengunjung yang login untuk membuat semakan penyata lesen anjing.

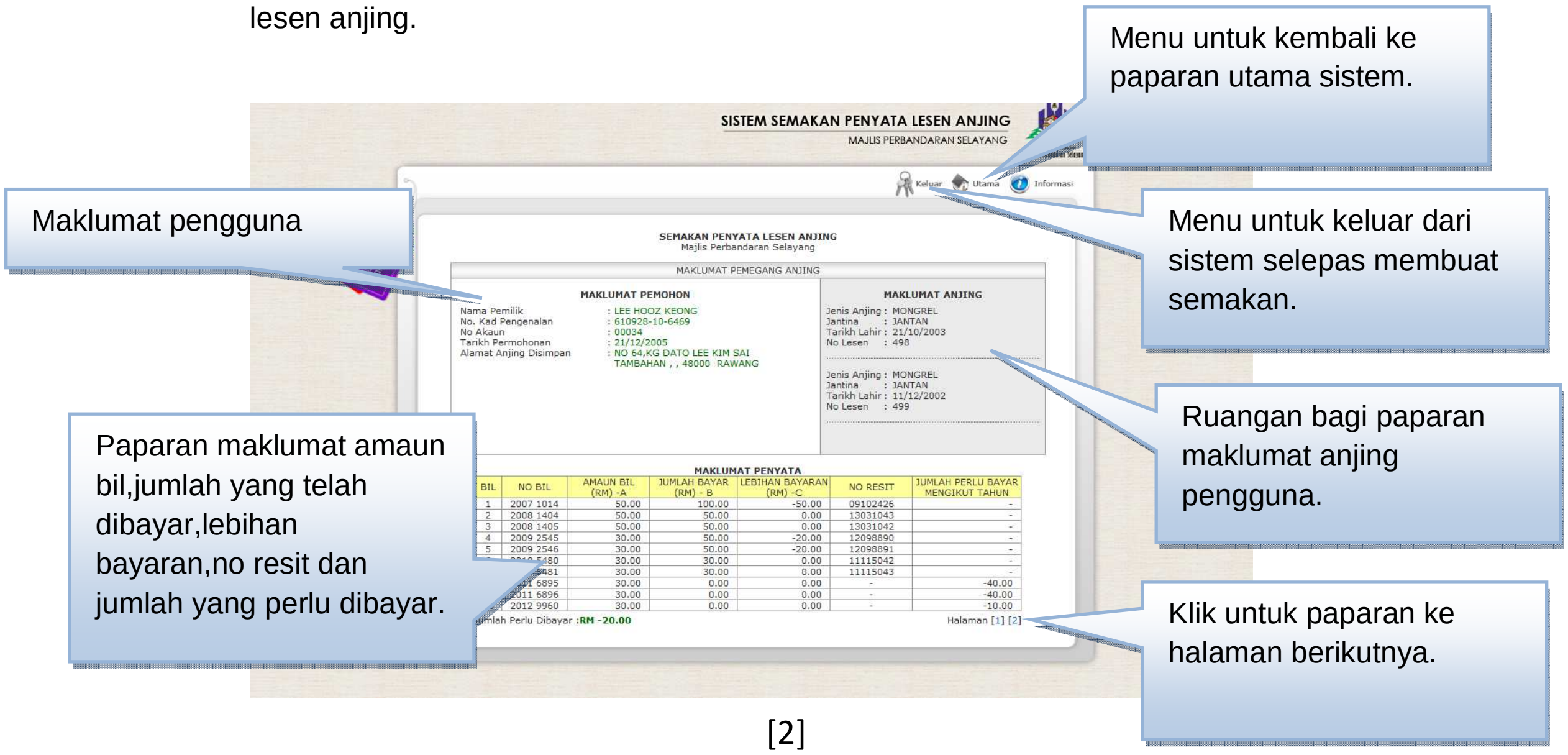

Paparan penyata terkini akan dipaparkan sekiranya bil bagi tahun semasa telah diproses pada Sistem Lesen Anjing, MPS . Jumlah keseluruhan perlu bayar dipaparkan di bawah penyata untuk memudahkan pengguna menyemak jumlah bayaran yang perlu dibuat.

3 Halaman Informasi Sistem

- Halaman ini adalah paparan bagi informasi berkenaan sistem semakan penyata lesen anjing, termasuklah cara-cara menggunakan sistem.

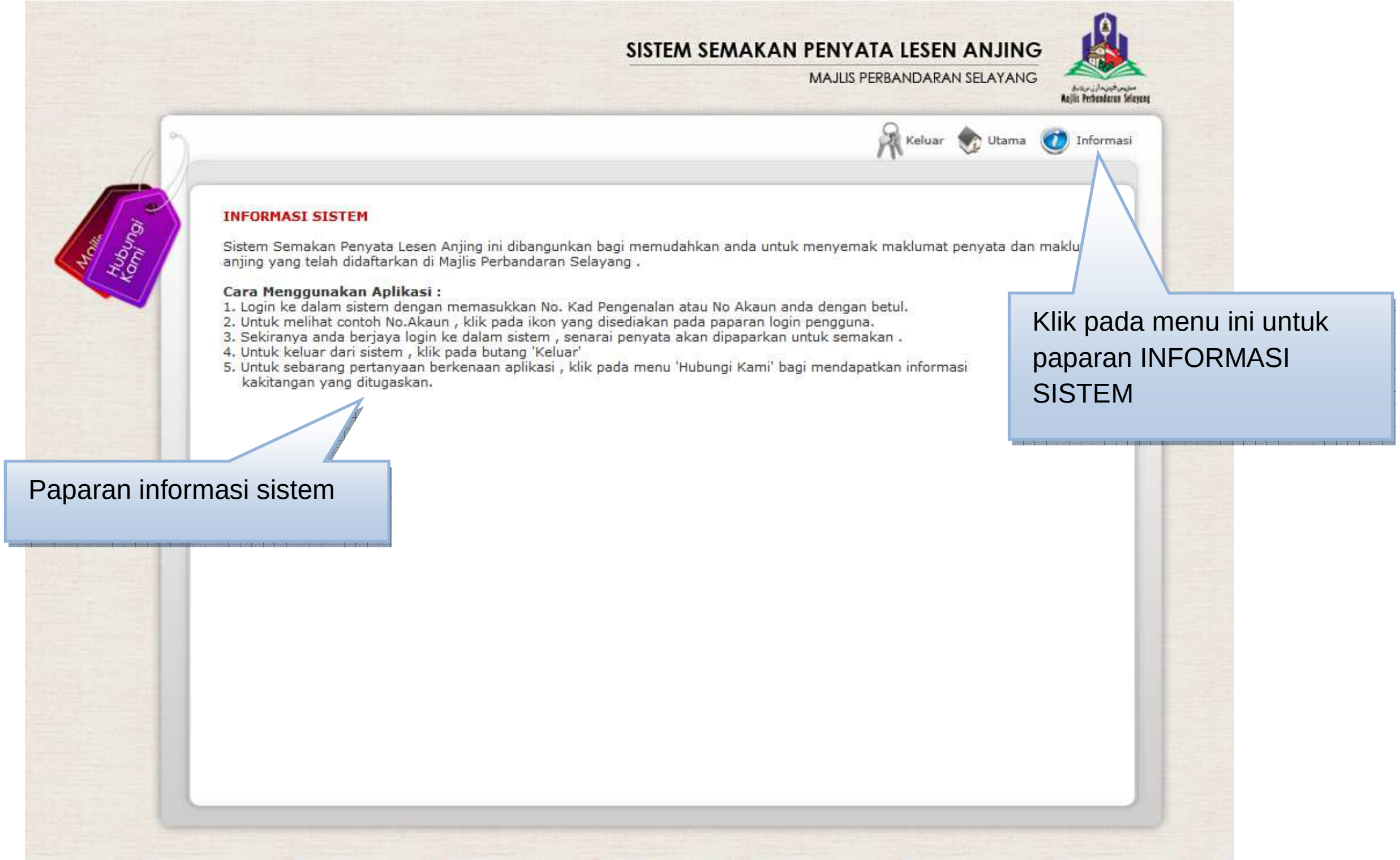

4 Halaman Hubungi Kami

- Halaman ini adalah paparan bagi maklumat berkenaan jabatan dan no telefon yang boleh dihubungi oleh pelanggan sekiranya terdapat masalah atau aduan berkenaan aplikasi.

-Tamat -